

v1.0 Jun'22

NUEVO!

GUÍA PARA **CONTRIBUYENTES**

**¿CÓMO REGISTRO,
DECLARO Y PAGO EL
IMPUESTO DE VEHÍCULOS?**

sedemat
SERVICIO DESCONCENTRADO MUNICIPAL
DE ADMINISTRACION TRIBUTARIA


Maracaibo

#MARABINOCONSCIENTE



1

¿CÓMO REGISTRO UN VEHÍCULO?



Dirígete a nuestro sitio web: sedematmaracaibo.org, introduce tu usuario y contraseña para ingresar al sistema.

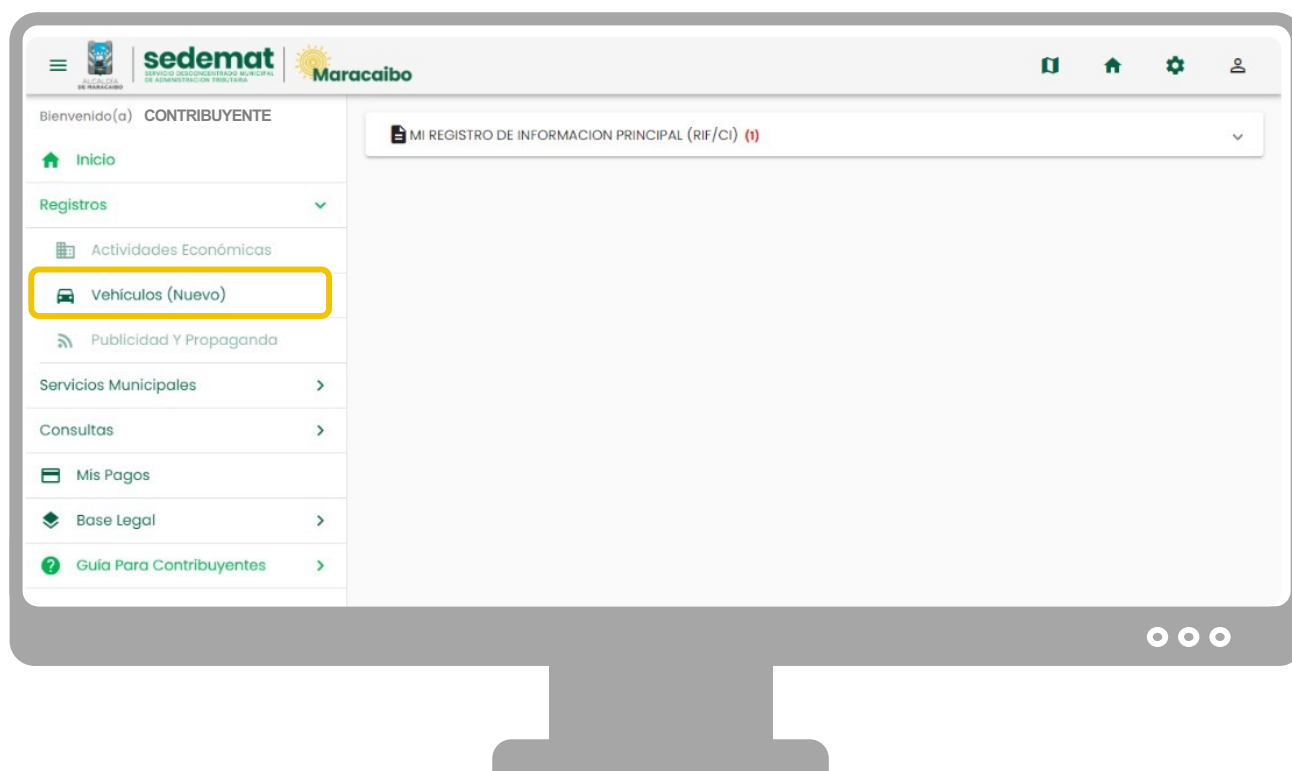
IMPORTANTE

USUARIOS EXISTENTES (EN SISTEMA ANTERIOR):

Si eres persona natural o jurídica, y estabas registrado en el sistema anterior (usuario – contraseña), podrás continuar utilizando tus mismas credenciales.

1

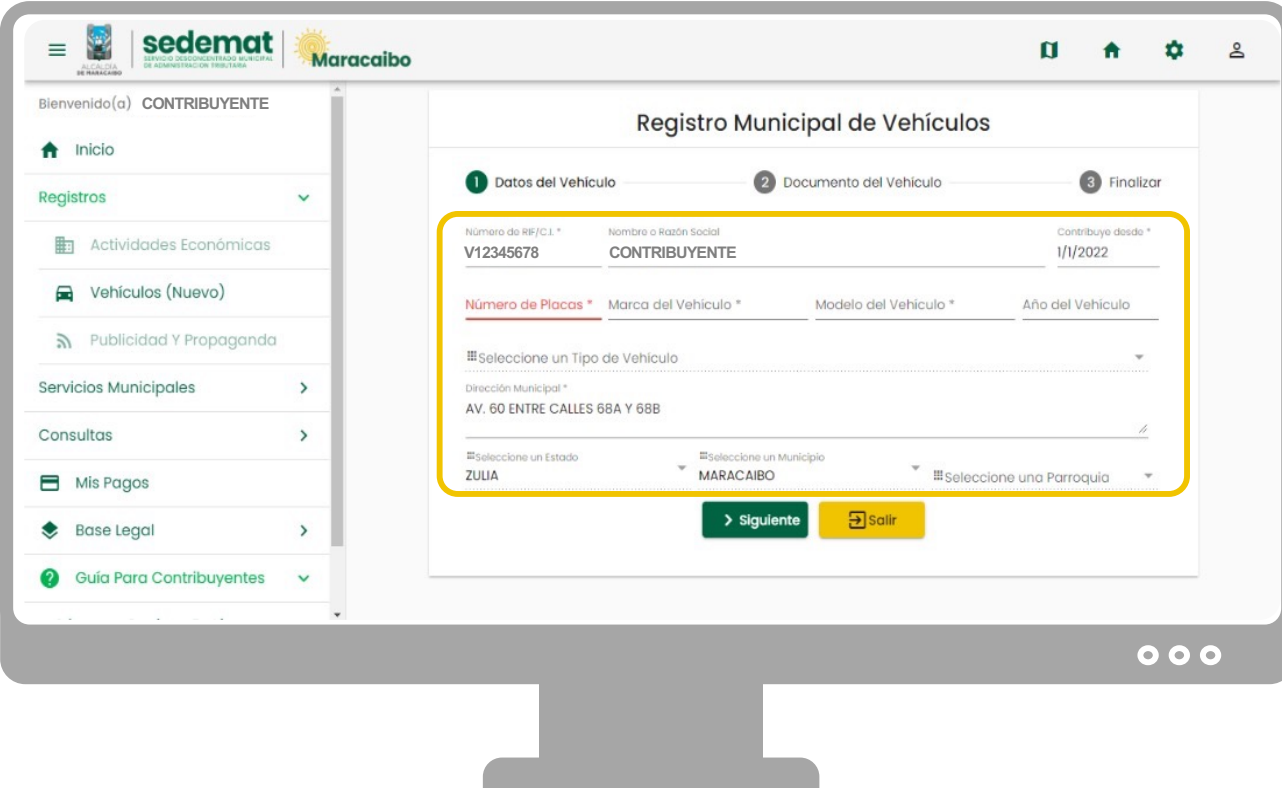
¿CÓMO REGISTRO UN VEHÍCULO?



En el menú principal, selecciona la opción **“REGISTROS”**, y dentro de sus alternativas, haz clic en **“VEHÍCULOS”**.

1

¿CÓMO REGISTRO UN VEHÍCULO?



Bienvenido(a) CONTRIBUYENTE

Registro Municipal de Vehículos

1 Datos del Vehículo 2 Documento del Vehículo 3 Finalizar

Número de RF/C.I. * V12345678 Nombre o Razón Social CONTRIBUYENTE Contribuye desde * 1/1/2022

Número de Placas * Marca del Vehículo * Modelo del Vehículo * Año del Vehículo

Seleccione un Tipo de Vehículo

Dirección Municipal * AV. 60 ENTRE CALLES 68A Y 68B

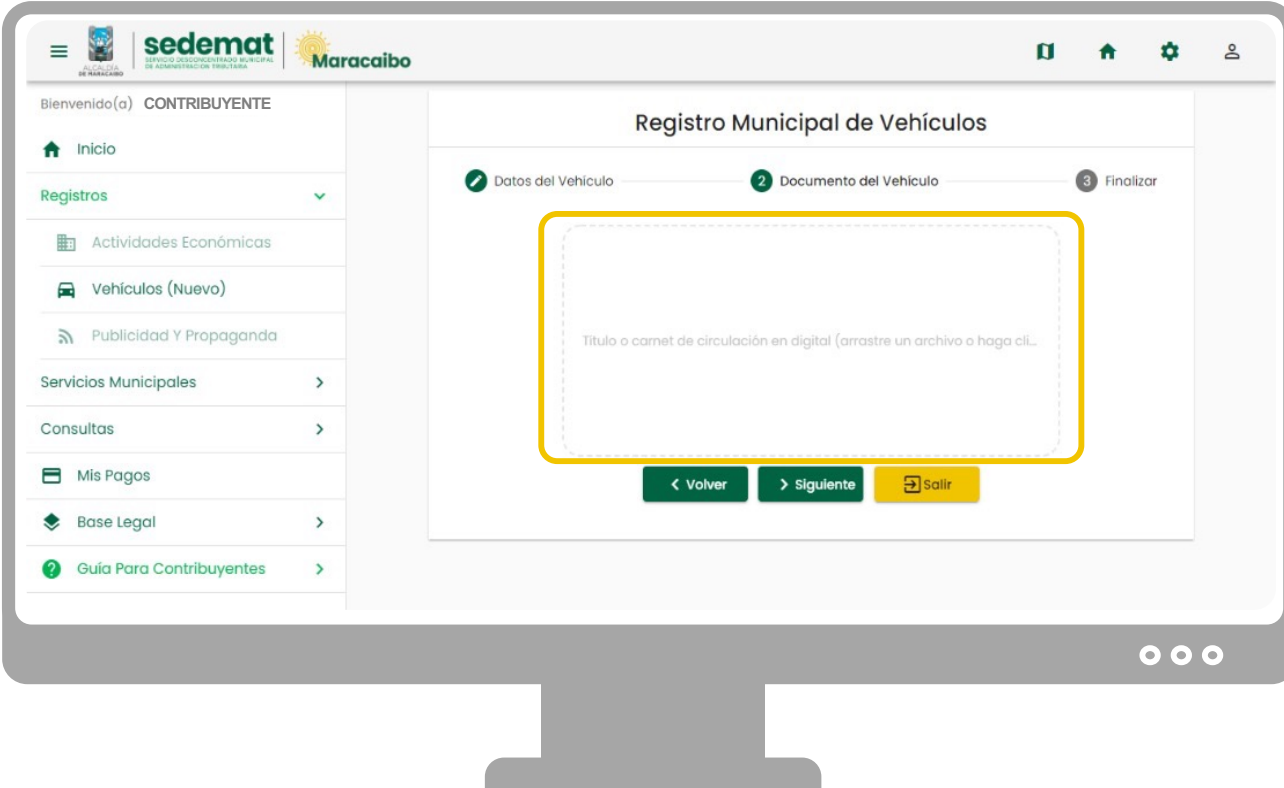
Seleccione un Estado ZULIA Seleccione un Municipio MARACAIBO Seleccione una Parroquia

> Siguiete Salir

Completa los campos requeridos (todos los datos son obligatorios), y haz clic en el botón **"SIGUIENTE"** para continuar el proceso.

1

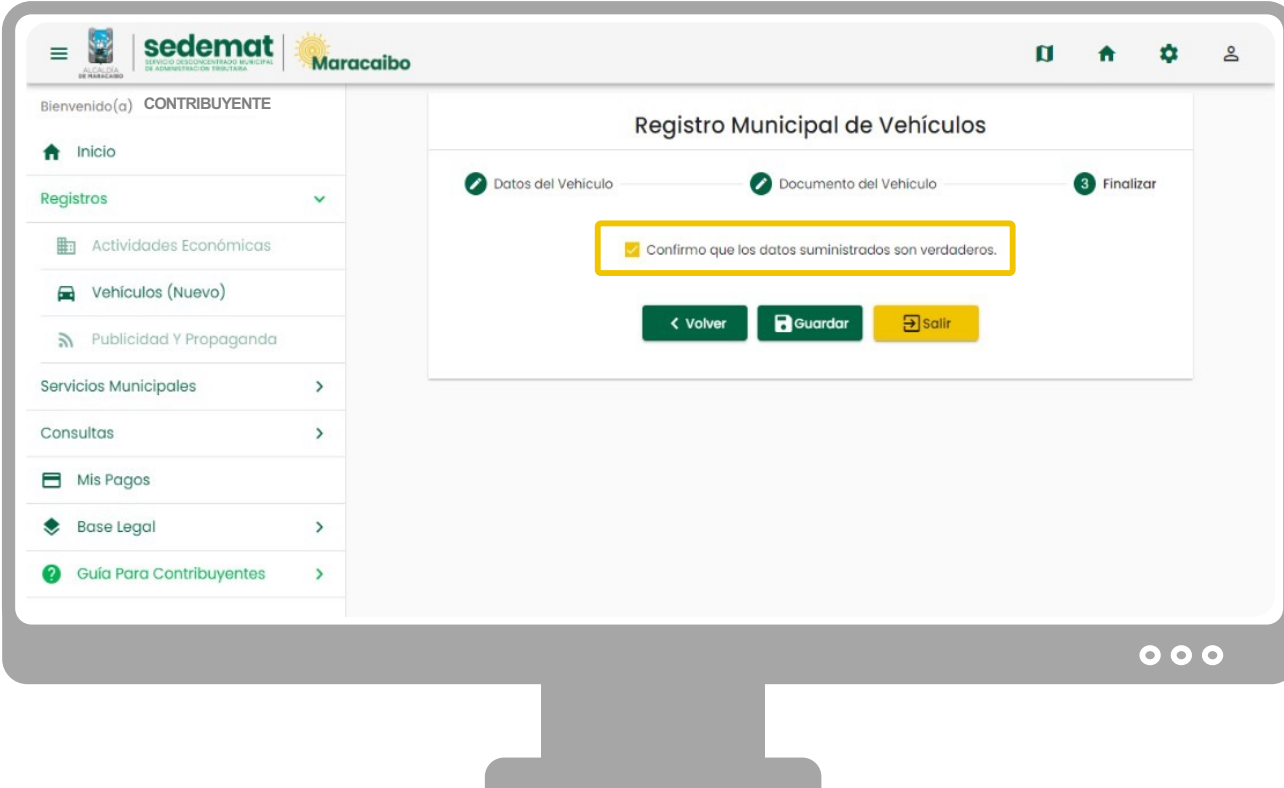
¿CÓMO REGISTRO UN VEHÍCULO?



En esta pantalla, deberás adjuntar un documento (Carnet de Circulación, Título de propiedad y/o Certificado de Origen, en formato .jpeg, .png o .pdf) que demuestre que los datos del vehículo previamente suministrados son los correctos. Luego, haz clic en el botón **"SIGUIENTE"** para continuar con el proceso.

1

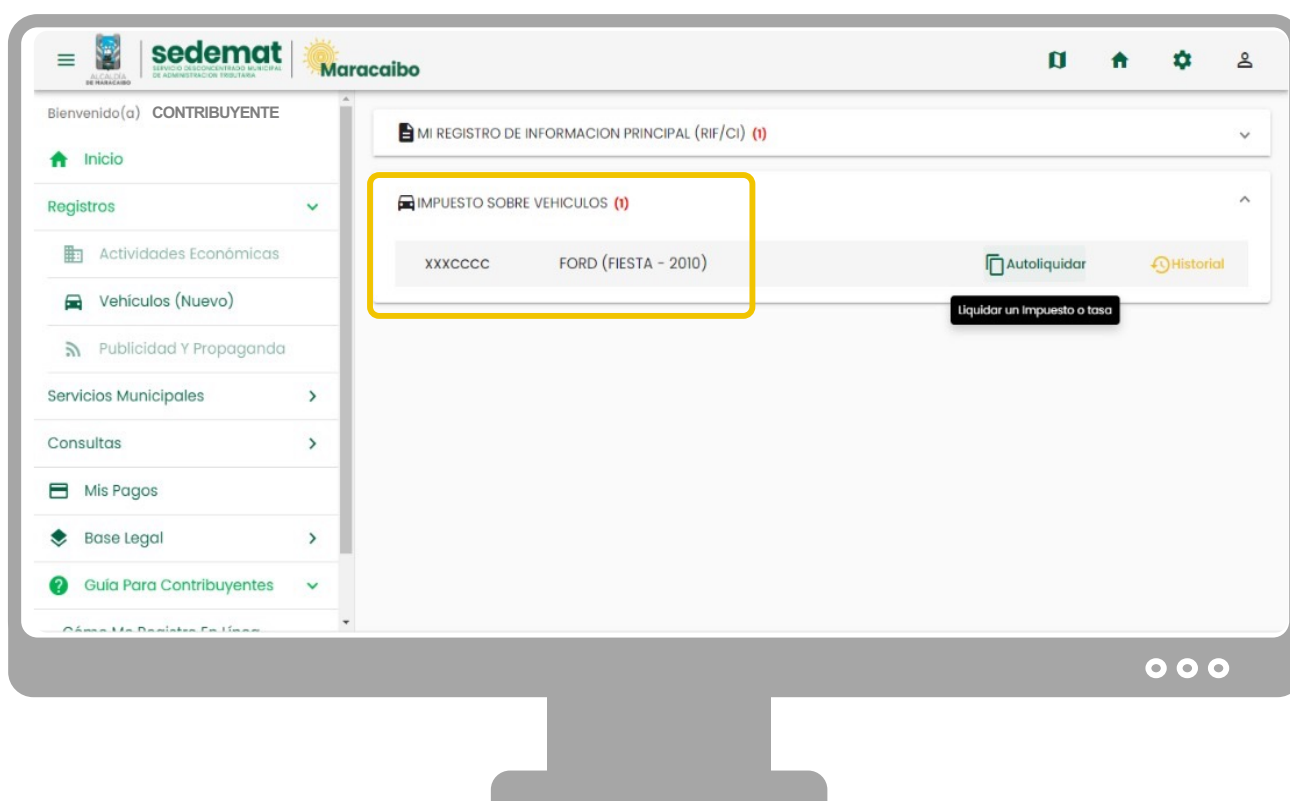
¿CÓMO REGISTRO UN VEHÍCULO?



Marca la casilla de verificación donde confirmas que los datos suministrados son verdaderos, y luego, haz clic en el botón **"GUARDAR"** para culminar el proceso de registro.

1

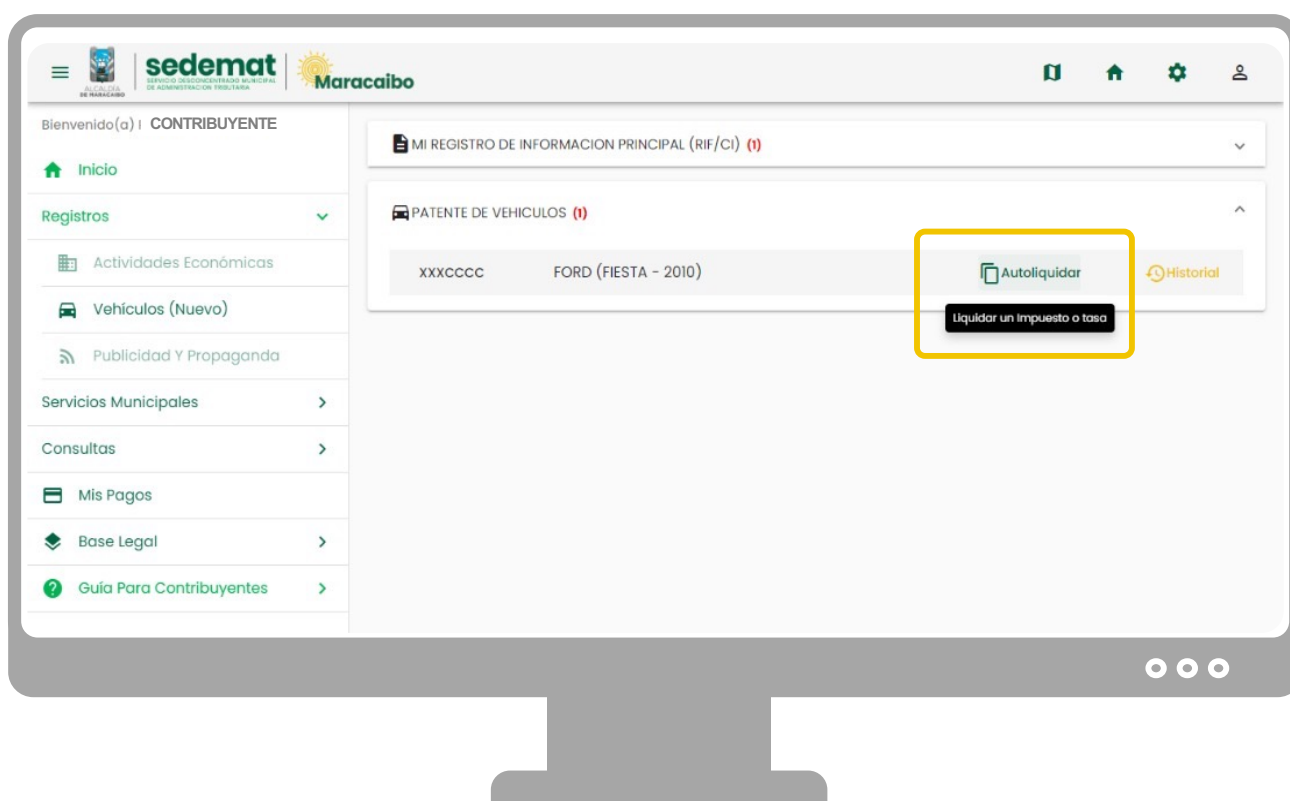
¿CÓMO REGISTRO UN VEHÍCULO?



Luego de culminar el proceso de registro del vehículo, podrás observar como ha sido añadido a tu pantalla principal (Inicio), una nueva categoría llamada **"IMPUESTO SOBRE VEHÍCULOS"** donde está(n) incluido(s) el(los) vehículo(s) previamente registrado(s).

2

¿CÓMO DECLARO (LIQUIDO) EL IMPUESTO DE VEHÍCULOS?

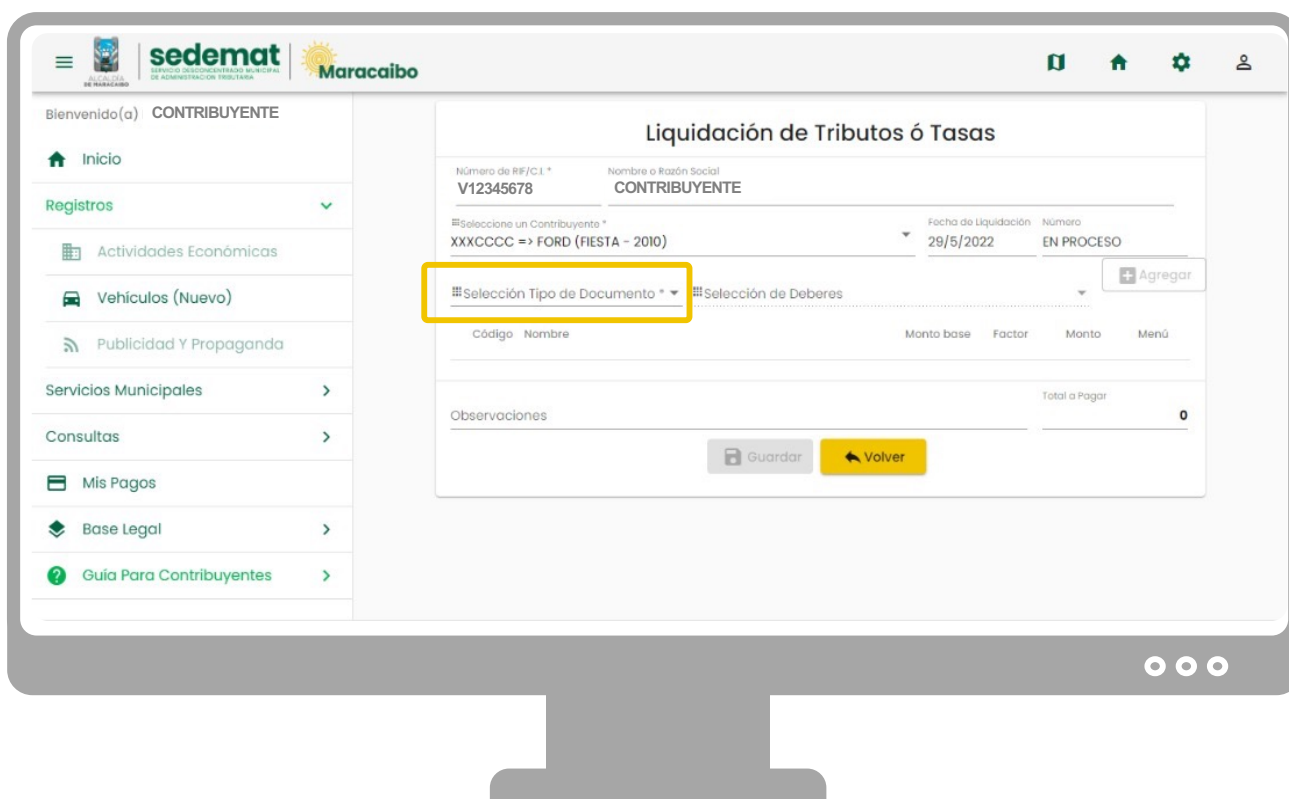


Luego de registrado el vehículo, podrás observar como ha sido añadido a tu pantalla principal (Inicio), una nueva categoría llamada **"IMPUESTO SOBRE VEHÍCULOS"** donde está(n) incluido(s) el(los) vehículo(s) previamente registrado(s).

En esta sección deberás hacer clic sobre la opción **"AUTOLIQUIDAR"** para iniciar el proceso de liquidación en línea del impuesto.

2

¿CÓMO DECLARO (LIQUIDO) EL IMPUESTO DE VEHÍCULOS?



Bienvenido(a) CONTRIBUYENTE

sedemat **Maracaibo**

Liquidación de Tributos ó Tasas

Número de RF/C.I.* V12345678 Nombre o Razón Social CONTRIBUYENTE

Selección un Contribuyente * XXXCCCC => FORD (FIESTA - 2010) Fecha de Liquidación 29/5/2022 Número EN PROCESO

Selección Tipo de Documento * Selección de Deberes

Agregar

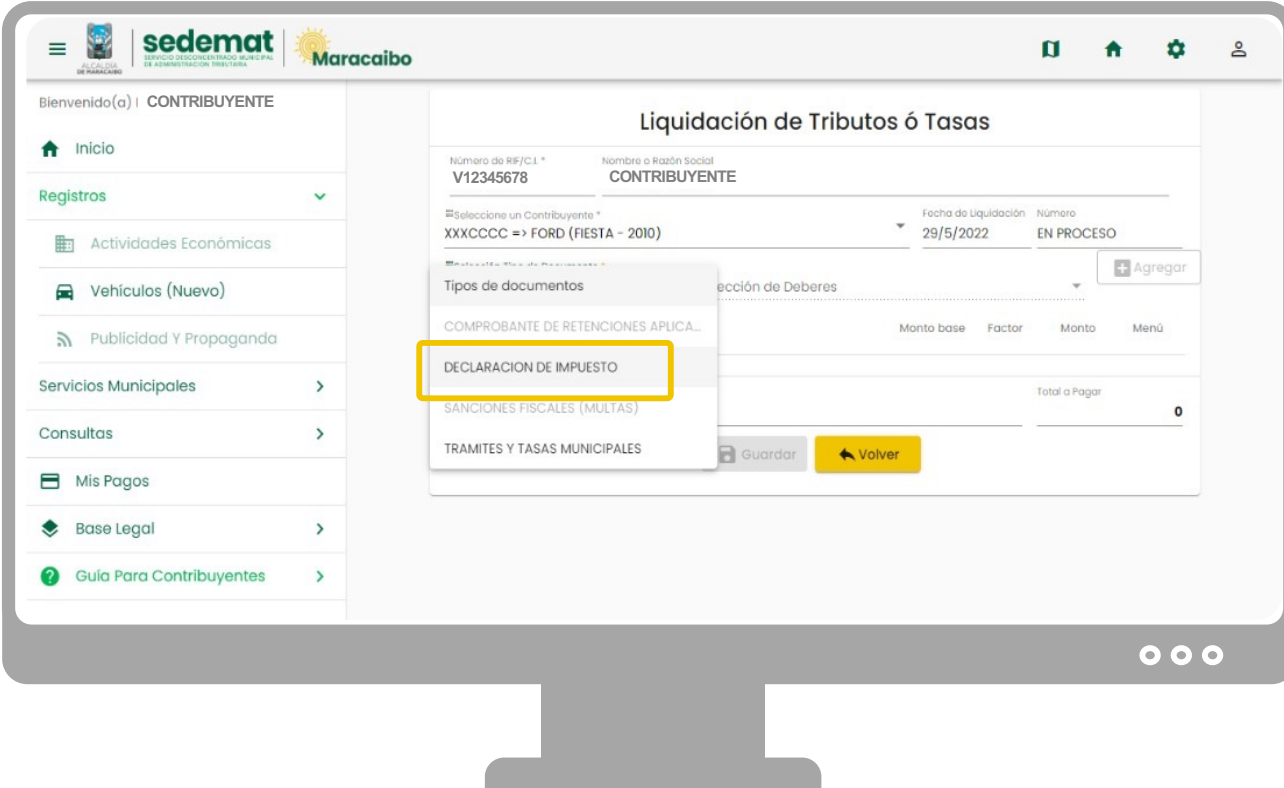
Código	Nombre	Monto base	Factor	Monto	Menú
Observaciones					Total a Pagar 0

Guardar Volver

Los campos que identifican el vehículo sobre el cual se liquidarán los impuestos son completados de manera automática. Por ello, deberás hacer clic para seleccionar una de las opciones de la lista desplegada en el campo **"TIPO DE DOCUMENTO"**.

2

¿CÓMO DECLARO (LIQUIDO) EL IMPUESTO DE VEHÍCULOS?

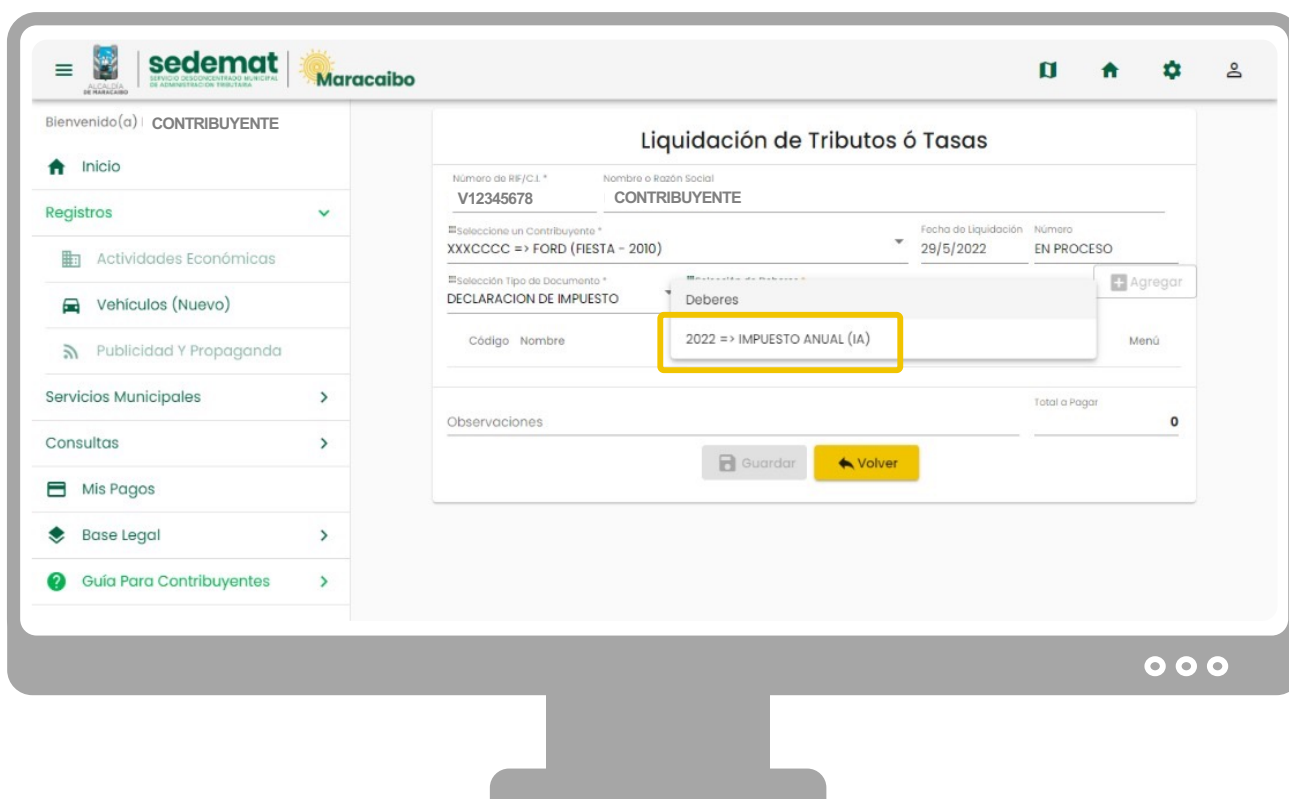


The screenshot shows the 'Liquidación de Tributos ó Tasas' form in the sedemat web application. The left sidebar contains a menu with options like 'Inicio', 'Registros', 'Actividades Económicas', 'Vehículos (Nuevo)', 'Publicidad Y Propaganda', 'Servicios Municipales', 'Consultas', 'Mis Pagos', 'Base Legal', and 'Guía Para Contribuyentes'. The main form area has a header with the sedemat and Maracaibo logos. Below the header, there are fields for 'Número de RIF/CL' (V12345678) and 'Nombre o Razón Social' (CONTRIBUYENTE). A dropdown menu for 'Seleccione un Contribuyente' shows 'XXXXXXX => FORD (FIESTA - 2010)'. To the right, there are fields for 'Fecha de Liquidación' (29/5/2022) and 'Número' (EN PROCESO). A table titled 'Selección de Deberes' is visible, with columns for 'Monto base', 'Factor', 'Monto', and 'Menú'. The 'Tipos de documentos' dropdown menu is open, showing options: 'COMPROBANTE DE RETENCIONES APLIC...', 'DECLARACIÓN DE IMPUESTO' (highlighted with a yellow box), 'SANCIONES FISCALES (MULTAS)', and 'TRAMITES Y TASAS MUNICIPALES'. At the bottom of the form, there are 'Guardar' and 'Volver' buttons.

De la lista desplegada en el campo **"TIPO DE DOCUMENTO"**, deberás seleccionar la opción **"DECLARACIÓN DE IMPUESTO"**.

2

¿CÓMO DECLARO (LIQUIDO) EL IMPUESTO DE VEHÍCULOS?



Bienvenido(a): CONTRIBUYENTE

sedemat **Maracaibo**

Liquidación de Tributos ó Tasas

Número de RF/CI: V12345678 Nombre o Razón Social: CONTRIBUYENTE

Selección un Contribuyente: XXXCCCC => FORD (FIESTA - 2010) Fecha de Liquidación: 29/5/2022 Número: EN PROCESO

Selección Tipo de Documento: DECLARACION DE IMPUESTO

Deberes

2022 => IMPUESTO ANUAL (IA)

Observaciones

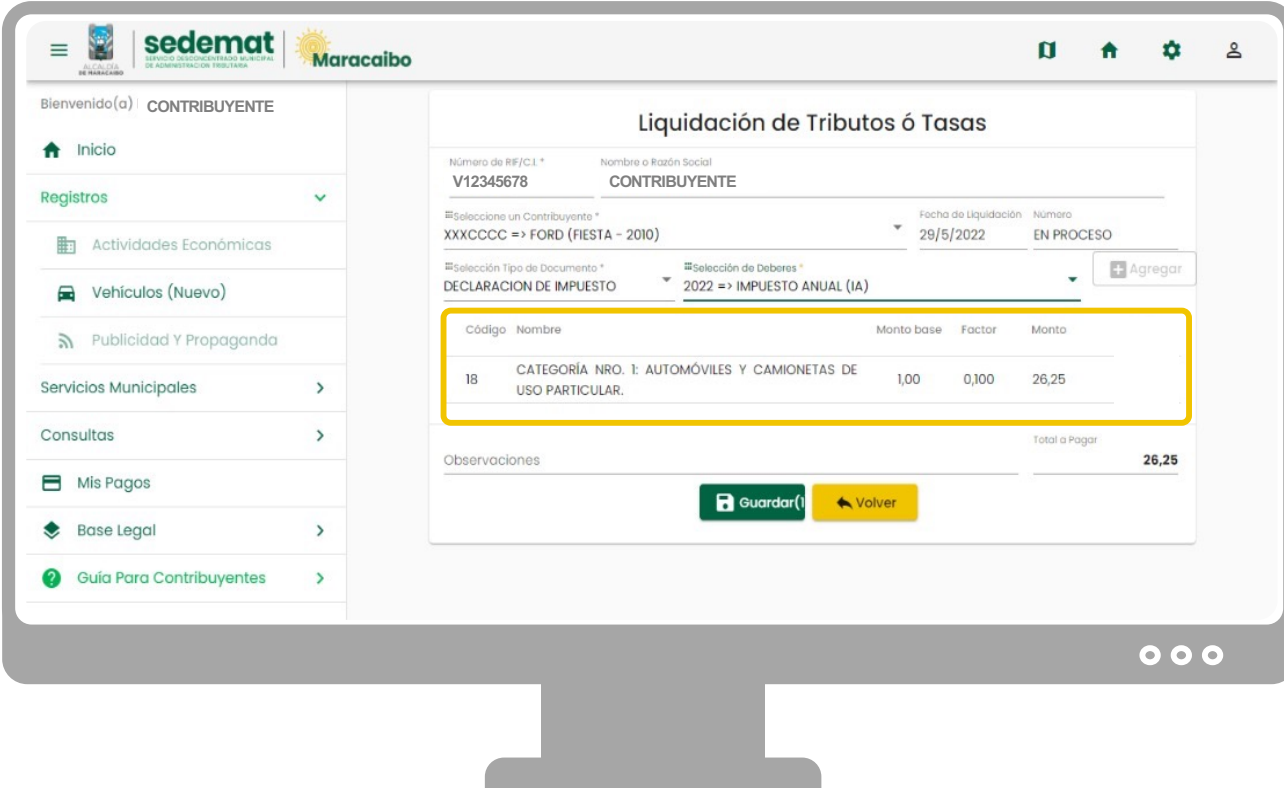
Total a Pagar: 0

Guardar Volver

Luego de seleccionar **"DECLARACIÓN DE IMPUESTO"**, en el campo **"Selección de Deberes"** ubicado a su derecha, selecciona la opción **"2022=> IMPUESTO ANUAL (IA)"** para proceder a la emisión de la planilla de liquidación correspondiente a dicho período.

2

¿CÓMO DECLARO (LIQUIDO) EL IMPUESTO DE VEHÍCULOS?



The screenshot shows the 'Liquidación de Tributos ó Tasas' (Tax Declaration) page. The user is logged in as 'CONTRIBUYENTE'. The page displays the following information:

- Número de RIF/CI:** V12345678
- Nombre o Razón Social:** CONTRIBUYENTE
- Selección un Contribuyente:** XXXCCCC => FORD (FIESTA - 2010)
- Fecha de Liquidación:** 29/5/2022
- Numero:** EN PROCESO
- Selección Tipo de Documento:** DECLARACION DE IMPUESTO
- Selección de Deberes:** 2022 => IMPUESTO ANUAL (IA)
- Botón:** Agregar

Código	Nombre	Monto base	Factor	Monto
18	CATEGORÍA NRO. 1: AUTOMÓVILES Y CAMIONETAS DE USO PARTICULAR.	1,00	0,100	26,25

Observaciones:

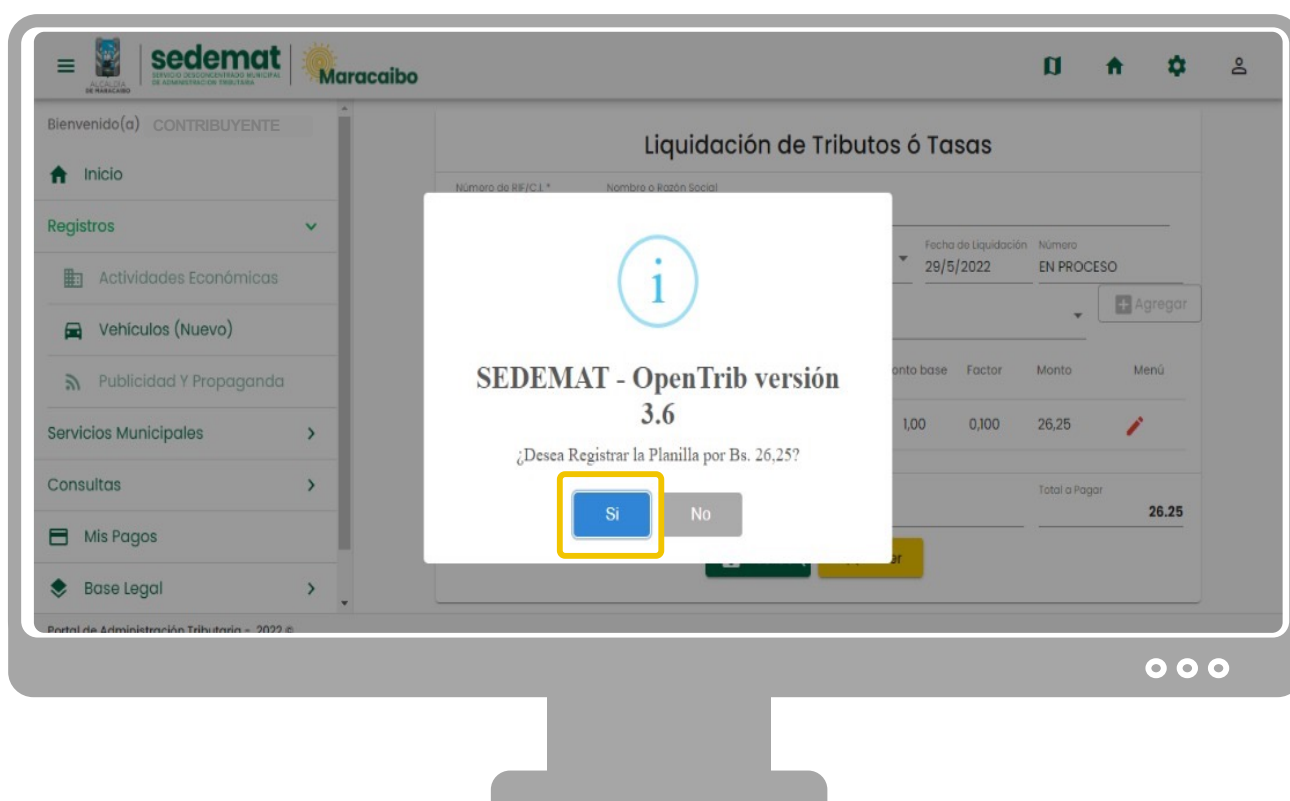
Total a Pagar: 26,25

Botones: Guardar(), Volver

Inmediatamente se mostrarán los datos relacionados al vehículo ya registrado, así como la categoría y el monto a pagar (Bolívares). Haz clic en el botón **"GUARDAR"**, para generar la planilla de liquidación por pagar.

2

¿CÓMO DECLARO (LIQUIDO) EL IMPUESTO DE VEHÍCULOS?



Para culminar el proceso de liquidación, deberás confirmar en la ventana emergente haciendo clic en el botón **"Si"**.

2

¿CÓMO DECLARO (LIQUIDO) EL IMPUESTO DE VEHÍCULOS?

Bienvenido(a) | CONTRIBUYENTE

Liquidación de Tributos ó Tasas

Número de RIF/C.I. * V12345678 Nombre o Razón Social CONTRIBUYENTE

Fecha de Liquidación 29/5/2022 Número EN PROCESO

Seleccione un Contribuyente *

Selección Tipo de Documento * Selección de Deberes

Código Nombre Monto base Factor Monto Menú

Observaciones Total a Pagar 0

Guardar Volver

Portal de Administración Tributaria - 2022 ©

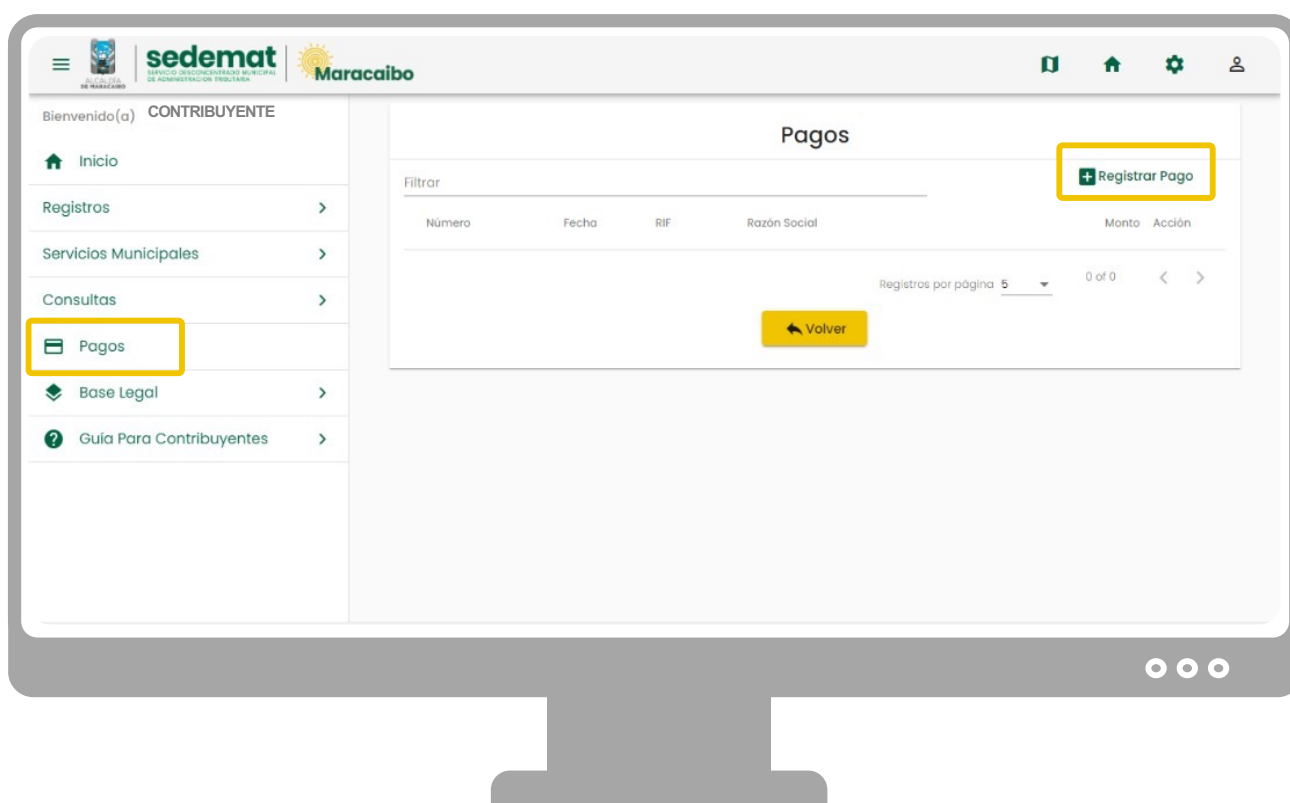
PLANILLA 202200...pdf

Mostrar todo X

Luego, se generará la planilla de liquidación solicitada, que podrá ser descargada en formato .pdf como **Comprobante de Declaración** (este documento no se considera pagado sin su correspondiente validación).

3

¿CÓMO REPORTO EL PAGO DEL IMPUESTO DE VEHÍCULOS?



En el menú principal, selecciona la opción **"PAGOS"**, y dentro de sus alternativas, arriba a la derecha, haz clic en **"REGISTRAR PAGO"**.

3

¿CÓMO REPORTO EL PAGO DEL IMPUESTO DE VEHÍCULOS?

The screenshot shows the 'Registro de Pago' (Payment Record) section of the sedemat Maracaibo portal. The interface includes a sidebar with navigation options like 'Inicio', 'Registros', 'Servicios Municipales', 'Consultas', 'Pagos', 'Base Legal', and 'Guía Para Contribuyentes'. The main content area displays a table with payment records. The first record is highlighted with a yellow box, showing a payment of 26,25 for the 'DECLARACION DE IMPUESTO ANUAL (IA)'. Below the table, there are fields for 'Cuenta Receptora' and 'Número de documento *'. At the bottom, there are buttons for 'BanescoPagos', 'Adjuntar', 'Reportar', and 'Volver'. The 'Reportar' button is highlighted with a yellow box.

Número de RIF *	Nombre o Razón Social	Número de Recibo	Fecha del Recibo	Estatus
V12345678	CONTRIBUYENTE	EN PROCESO	29/5/2022	EMITIDO

Referencia	Planilla	Año	Ramo	Observaciones	Monto	Pagado	Acción
XXXXCCC	2022000000192022	113	DECLARACION DE IMPUESTO ANUAL (IA)	2022-	26,25	26,25	

☒ Reportar Transferencia ☐ Pagar en línea

Cuenta Receptora: Número de documento *: Monto *:

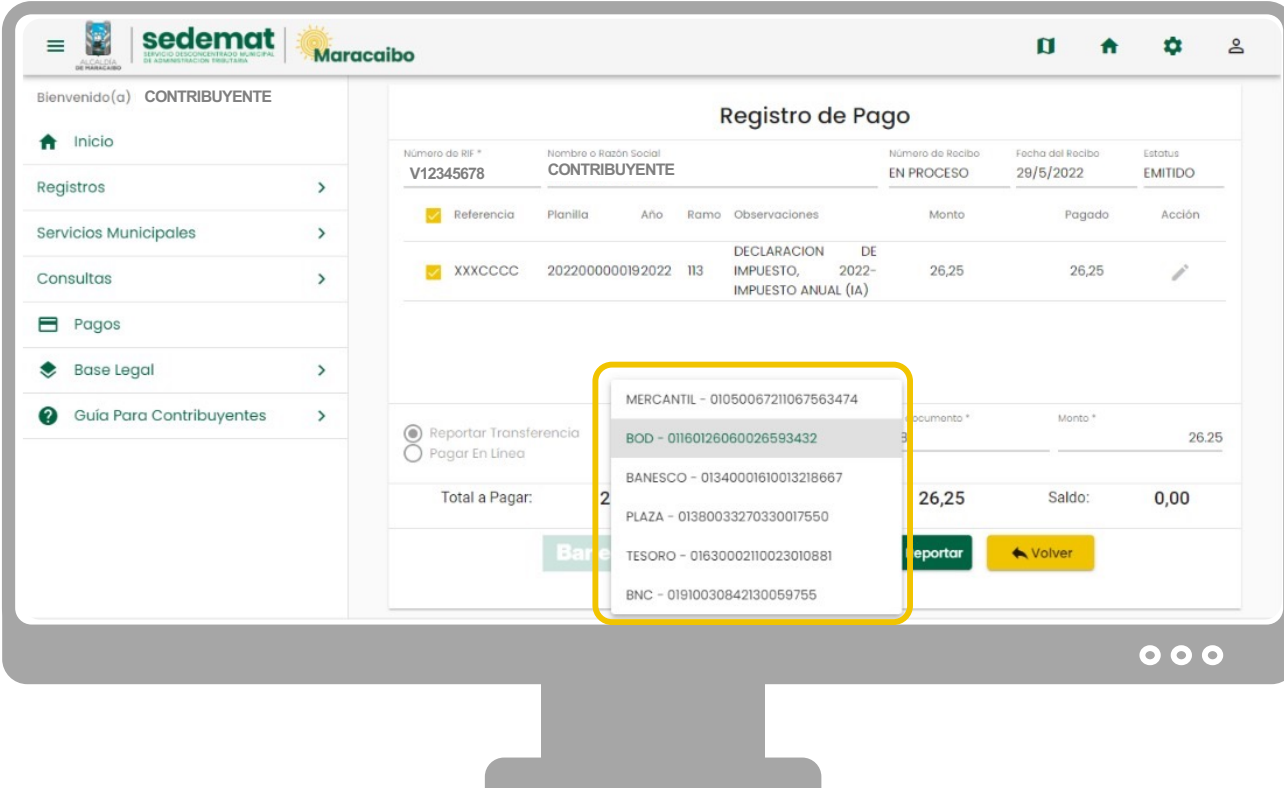
Total a Pagar: 26,25 Total Pagado: 0,00 Saldo: 26,25

[BanescoPagos](#) [Adjuntar](#) [Reportar](#) [Volver](#)

Para reportar tu pago, primeramente deberás seleccionar la opción **"REPORTAR TRANSFERENCIA"**.

3

¿CÓMO REPORTO EL PAGO DEL IMPUESTO DE VEHÍCULOS?



Registro de Pago

Número de RIF *	Nombre o Razón Social	Número de Recibo	Fecha del Recibo	Estatus
V12345678	CONTRIBUYENTE	EN PROCESO	29/5/2022	EMITIDO

Referencia	Planilla	Año	Ramo	Observaciones	Monto	Pagada	Acción
XXXXXX	2022000000192022	113		DECLARACION DE IMPUESTO, 2022-IMPUESTO ANUAL (IA)	26,25	26,25	

☒ Reportar Transferencia
☐ Pagar En Línea

Total a Pagar: 26,25

Saldo: 0,00

Reportar Volver

Luego de seleccionar la opción **"REPORTAR TRANSFERENCIA"**, deberás elegir de la lista desplegable, la **Institución Bancaria** a la cual se efectuó (banco receptor) la transferencia que deseas reportar.

3

¿CÓMO REPORTO EL PAGO DEL IMPUESTO DE VEHÍCULOS?

Bienvenido(a) CONTRIBUYENTE

Registro de Pago

Número de RF *	Nombre o Razón Social	Número de Recibo	Fecha del Recibo	Estatus
V12345678	CONTRIBUYENTE	EN PROCESO	29/5/2022	EMITIDO

Referencia	Planilla	Año	Ramo	Observaciones	Monto	Pagado	Acción
<input checked="" type="checkbox"/>	XXXXXX	2022	00000019	2022 DE IMPUESTO, IMPUESTO ANUAL (IA)	26,25	26,25	

Reportar Transferencia ☒ Pagar En Línea ☐

Cuenta Receptora: BOD - 01160126060026593432

Número de documento *: 12345678 Monto *: 26,25

Total a Pagar: 26,25 Total Pagado: 26,25 Saldo: 0,00

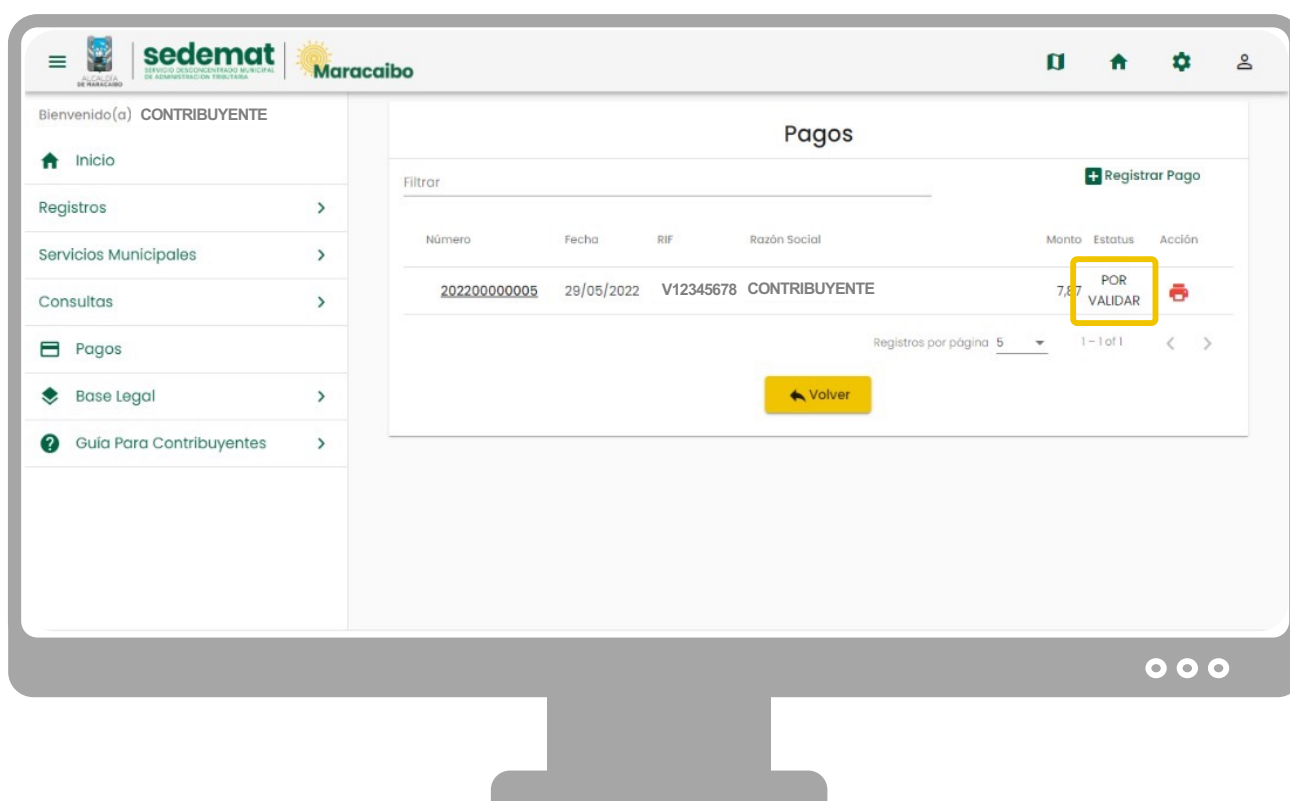
BanescoPagos **Adjuntar** Reportar Volver

Luego de seleccionada la **Institución Bancaria**, deberás completar los campos **"NÚMERO DE DOCUMENTO"** (indicar número de referencia del banco emisor) y **"MONTO"** de la transacción realizada.

A continuación, haz clic en el botón **"ADJUNTAR"** (acción obligatoria), para incluir documento de soporte del pago realizado (transferencia), en formato .jpeg, .png o .pdf. La **Administración Tributaria** utilizará el **comprobante adjunto para proceso de conciliación**.

3

¿CÓMO REPORTO EL PAGO DEL IMPUESTO DE VEHÍCULOS?



Luego, se generará un **RECIBO DE PAGO PROVISIONAL (POR VALIDAR)**, que podrá ser descargado en la sección **"PAGOS"**, en formato .pdf como soporte del trámite realizado.

IMPORTANTE: este documento **NO** se considera pagado sin su correspondiente validación.

3

The screenshot displays the 'Portal de Administración Tributaria' (Tax Administration Portal) interface. The main content area shows a 'RECIBO DE PAGO' (Payment Receipt) for a 'CONTRIBUYENTE' (Contributor). The receipt includes a QR code, a 'POR VALIDAR' (To be validated) stamp, and a 'TOTAL PAGADO: Bs 7.87' (Total paid: Bs 7.87). The interface also shows a sidebar with filters and a right panel with printing options.

RECIBO DE PAGO
202200000005

Fecha: 28/08/2022

RF: V12345678 Razón Social: CONTRIBUYENTE
Dirección: AV. 60 ENTRE CALLES 66A Y 68B

Referencia: Planilla No. Deber (moneda) Cód. Nombre Pagado
V1893808 202200000008 022 TRAMITE DE TASAS 2022-02-23-22PM 201 RAFAEL ESCOBAR 7.87

TOTAL PAGADO: Bs 7.87

MÉTODOS DE PAGO
DEPOSITO BANCARIO 021838 7.87

rafael.escoibar@gmail.com

Portal de Administración Tributaria - 2022 ©

Imprimir 1 página

Destino: Guardar como PDF

Páginas: Todos

Diseño: Vertical

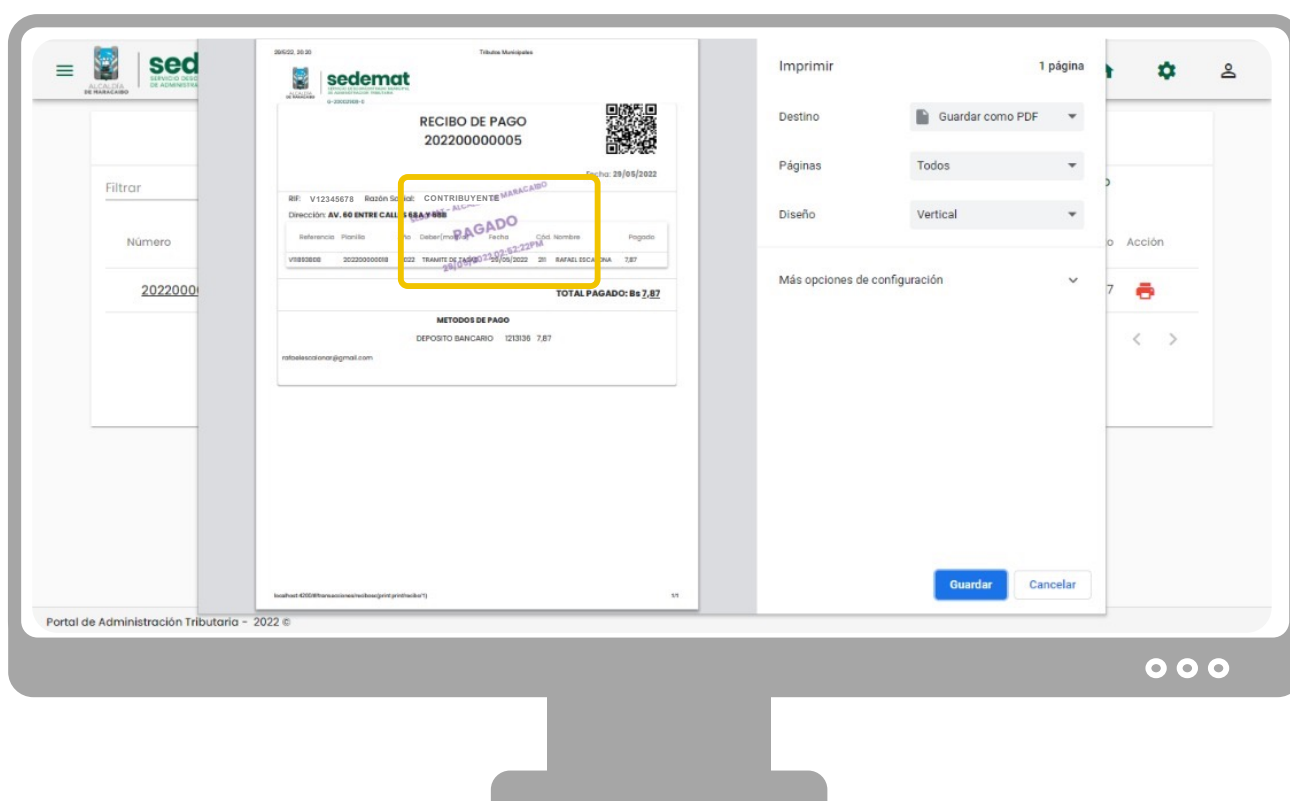
Más opciones de configuración

Guardar Cancelar

#MARABINOCONSCIENTE


3

¿CÓMO REPORTO EL PAGO DEL IMPUESTO DE VEHÍCULOS?



Posteriormente a la correspondiente conciliación por parte de la Administración Tributaria, podrá ser descargado similar documento con sello de validación **"PAGADO"** con su fecha/hora de procesamiento en la sección **"PAGOS"**, en formato .pdf como soporte del trámite efectuado.

Elaborado por:



v1.0 Jun'22